

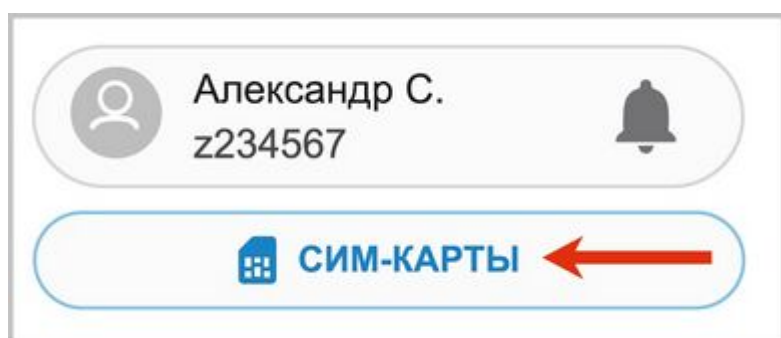
[http://support.microline.ru/index.php/%D0%97%D0%B0%D0%BA%D0%B0%D0%B7%D0%B0%D1%82%D1%8C\\_%D1%81%D0%B8%D0%BC-%D0%BA%D0%B0%D1%80%D1%82%D1%83\\_%D0%9C%D0%A2%D0%A1](http://support.microline.ru/index.php/%D0%97%D0%B0%D0%BA%D0%B0%D0%B7%D0%B0%D1%82%D1%8C_%D1%81%D0%B8%D0%BC-%D0%BA%D0%B0%D1%80%D1%82%D1%83_%D0%9C%D0%A2%D0%A1)

## Заказать сим-карту МТС

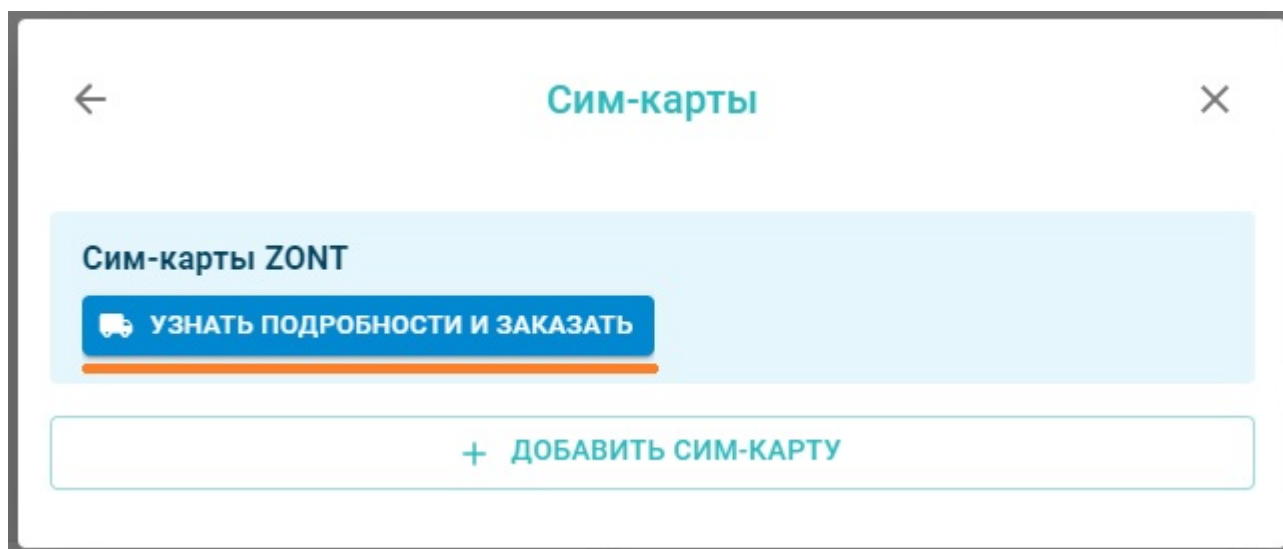
Вместе с оператором МТС мы разработали сим-карту специально для устройств ZONT с общими условиями [тарифных планов](#).

**Заказать и купить такую сим-карту МТС** можно из Личного кабинета онлайн-сервиса ZONT в разделе "Сим-карты":

1. Откройте приложение **ZONT** и в разделе **Меню** кликните по вкладке сим-карты



2. В открывшемся окне нажмите кнопку "Узнать подробности и заказать"



3. Выберите наиболее подходящий **тариф МТС**




3. Оформите и оплатите доставку

←

Оформление доставки

×

 **Старт+**

ИЗМЕНИТЬ


ⓘ

Отправим Вам сим-карту заказным письмом Почты России.

ФИО получателя

←

Телефон для связи

 +7

←

Поиск адреса


←

Почтовый индекс

←

Адрес доставки

←

 **ОПЛАТИТЬ ДОСТАВКУ 100 Р**

✓

2

Выбор тарифа

Оформление доставки

**Далее мы отправим Вам сим-карту МТС заказным письмом Почтой России.**

По вопросам доставки и отслеживания отправления можно обратиться к офис-менеджеру по телефону [8 \(831\) 220-76-76](tel:88312207676)

Порядок действий в старой версии веб-интерфейса показан в видеоинструкции ниже: